

UNITED ARAB EMIRATES
MINISTRY OF JUSTICE



الإمارات العربية المتحدة
وزارة العدل

دليل المستخدم

الكاتب العدل

خدمة إصدار شهادة من واقع السجلات

الإصدار 1.0

تقديم المعاملات

يمكن التقديم على خدمات الكاتب العدل بثلاث طرق كما يلي:

١- من البوابة الموحدة المتاحة عبر الرابط التالي

<https://unifiedgate.moj.gov.ae/UnifiedGate/Login.aspx>

يقوم المتعامل بتسجيل الدخول عبر البوابة الموحدة أو بالهوية الرقمية

البوابة الموحدة للخدمات الإلكترونية

يرجى الدخول هنا

بدأ الدخول بالهوية الرقمية

تسجيل الدخول بالهوية الرقمية

هوية رقمية موحدة ومعتمدة لجميع المواطنين والمقيمين والزوار

لمزيد من المعلومات يرجى الاطلاع على دليل الاستخدام من هنا

أو

بدأ الدخول بالبوابة الموحدة

البريد الإلكتروني

كلمة السر

تذكرني ☐

نسيت كلمة السر

تسجيل الدخول

نسيت بريدك الإلكتروني؟ [إضغط هنا](#)

لم تسجل بعد؟ [سجل الآن](#)

يقوم المتعامل بالضغط على قائمة الخدمات

تغيير كلمة السر

التفضيلات

تعديل الملف الشخصي

سامر على حسن

قائمة الخدمات

طلباتي

تصفح القائمة

قائمة الخدمات

خدمات أخرى

خدمات كاتب العدل والتصديقات

خدمات المهن القانونية

خدمات الأحوال الشخصية

خدمات قيد وتداول الدعاوى القضائية

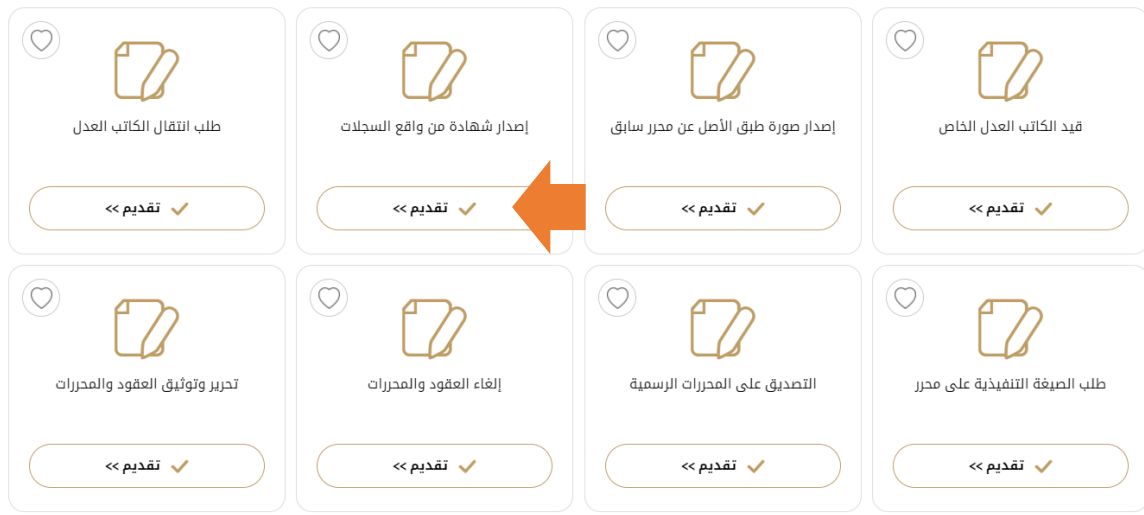
البحث في البيانات عن طريق كلمة رئيسية

مسح

يتم الضغط على التقديم على خدمات الكاتب العدل والتصديقات



من خدمات الكاتب العدل والتصديقات نختار خدمة خدمة إصدار شهادة من واقع السجلات:



تظهر شاشة تقديم الطلب:



٢- من موقع وزارة العدل المتاح عبر الرابط التالي

<https://www.moj.gov.ae/>

نختار الخدمات الالكترونية > الأنظمة الالكترونية > نظام الكاتب العدل الالكتروني



تظهر الصفحة التالية:

نظام الكاتب العدل الإلكتروني

للإطلاع على الدليل الإرشادي لخدمة الكاتب العدل الإلكتروني [إضغط هنا](#)

لتقديم المعاملات اضغط هنا

للبحث والتحقق من المعاملات اضغط هنا

روابط ذات صلة

دليل الخدمات

الدخول لبوابة الجلسات / الاجتماعات
المرئية

وعد حكومة دولة الإمارات لخدمات المستقبل

في حال الرغبة في تقديم على خدمات الكاتب العدل الالكتروني نضغط على زر " اضغط هنا " الموجود بجانب خيار تقديم المعاملات، فيتم الانتقال إلى البوابة الموحدة

البوابة الموحدة للخدمات الإلكترونية

يرجى الدخول هنا

بدأ الدخول بالهوية الرقمية

تسجيل الدخول بالهوية الرقمية

هوية رقمية موحدة ومعتمدة لجميع المواطنين والمقيمين والزوار

لمزيد من المعلومات يرجى الاطلاع على دليل الاستخدام من **هنا**

بدأ الدخول بالبوابة الموحدة

البريد الإلكتروني

كلمة السر

نسيت كلمة السر

تذكرني

تسجيل الدخول

نسيت بريدك الإلكتروني؟ **إضغط هنا**

لم تسجل بعد؟ **سجل الآن**

نقوم بتسجيل الدخول عبر البوابة الموحدة أو عبر الهوية الرقمية

تظهر الصفحة التالية

إشياء طلب جديد +

لوحة التحكم

منجزة	الدفع	المقابلة	قيد المراجعة	مسودة
3	متأخر 0	متأخر 0	0	1

بحث

رقم الهاتف

البريد الإلكتروني

الاسم

رقم الوثيقة

رقم الطلب

🔄

🔍

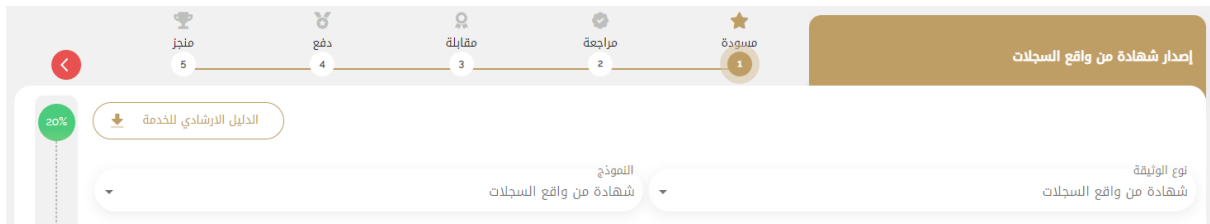
تظهر الصفحة التالية

إشياء طلب جديد +

نضغط على زر



بالضغط على زر "ابدأ الخدمة" تظهر شاشة تقديم الطلب



٣- من موقع وزارة العدل المتاح عبر الرابط التالي

<https://www.moj.gov.ae/>

نختار الكاتب العدل الالكتروني



تظهر الصفحة التالية:

نظام الكاتب العدل الإلكتروني

للإطلاع على الدليل الإرشادي لخدمة الكاتب العدل الإلكتروني [إضغط هنا](#)

لتقديم المعاملات [إضغط هنا](#)

للبحث والتحقق من المعاملات [اضغط هنا](#)

روابط ذات صلة

دليل الخدمات

الدخول لبوابة الجلسات / الاجتماعات
المرئية

وعد حكومة دولة الإمارات لخدمات
المستقبل

في حال الرغبة في تقديم على خدمات الكاتب العدل الإلكتروني نضغط على زر " اضغط هنا " الموجود بجانب خيار تقديم المعاملات، فيتم الانتقال إلى البوابة الموحدة

البوابة الموحدة للخدمات الإلكترونية

يرجى الدخول هنا

بدأ الدخول بالهوية الرقمية

تسجيل الدخول بالهوية الرقمية

هوية رقمية موحدة ومعتمدة لجميع المواطنين والمقيمين والزوار

لمزيد من المعلومات يرجى الاطلاع على دليل الاستخدام من [هنا](#)

بدأ الدخول بالبوابة الموحدة

البريد الإلكتروني

كلمة السر

☐ تذكرني

نسيت كلمة السر

تسجيل الدخول

نسيت بريدك الإلكتروني؟ [إضغط هنا](#)

لم تسجل بعد؟ [سجل الآن](#)

نقوم بتسجيل الدخول عبر البوابة الموحدة أو عبر الهوية الرقمية

تظهر الصفحة التالية

إشياء طلب جديد +

لوحة التحكم

ملحزة	الدفع	المقابلة	قيد المراجعة	مسودة
<div>✓</div> <div>3</div>	<div>متأخر</div> <div>0</div>	<div>متأخر</div> <div>0</div>	<div></div> <div>0</div>	<div></div> <div>1</div>

بحث

رقم الهاتف

البريد الإلكتروني

الاسم

رقم الوثيقة

رقم الطلب

تظهر الصفحة التالية

إشياء طلب جديد +

نضغط على زر

خدمات الأفراد

إصدار صورة طبق الأصل عن محرر سابق

إلغاء العقود والمحركات

طلب الصيغة التنفيذية على محرر

تحرير وتوثيق العقود والمحركات

إعلان تنازل أو بيع رخصة

طلب انتقال الكاتب العدل

إصدار شهادة من واقع السجلات

بدء الخدمة

بالضغط على زر " ابدأ الخدمة " تظهر شاشة تقديم الطلب

تظهر بعدها الأطراف الافتراضية للمعاملة (مثال : الطرف،...)

يمكن إدخال معلومات الأطراف بشكل يدوي عند عدم وجود هوية إماراتية أو يمكن إرفاق ملف يحوي
لهوية الإماراتية ويتم استخراج معلومات الطرف باستخدام تقنيات الذكاء الاصطناعي و يتم استكمال
المعلومات التي لم يتم تحميلها (الجنسية، الامارة، المدينة، العنوان، البريد الالكتروني البديل) بشكل
يدوي.

☐ وصف الطرف: يتم كتابة شرح عن هذا الطرف سواء كان وكيل أو موكل، منفذ.....

☐ أنا أمثل هذا الطرف: يقوم النظام بجلب بيانات المستخدم الذي يقوم بتقديم الطلب

وصف الطرف

أنا أمثل هذا الطرف

يمكن تعديل وصف الطرف بما يناسب محتوى المعاملة

البيانات الشخصية

يرجى إرفاق ملف يحوي الهوية الإماراتية

سيتم استخراج البيانات من الهوية الإماراتية يرجى إرفاق صورة أفقية واضحة لكلا وجهي الهوية

رقم الهوية الإماراتية

تاريخ الانتهاء

dd-MM-yyyy

لا يوجد هوية إماراتية

يسمح بإدخال أرقام فقط

الاسم الكامل

رقم الهاتف المتحرك

البريد الإلكتروني

الجنس

الجنسية

تاريخ الولادة

الإمارة

المدينة

العنوان

العين

يجب إدخال بريد إلكتروني صحيح ورقم التواصل (هاتف متحرك) لكل طرف من أطراف المعاملة لاستلام الإشعارات

إضافة طرف

يمكن إضافة أطراف بالضغط على

إضافة مرفق

يمكن إضافة مرفقات (جواز سفر، شهادة سوق) بالضغط على

نص المعاملة : يمكن اختيار إحدى الطرق المتاحة لتحديد بنود المعاملة اما اختيار البنود بناء على نماذج سابقة أو تحميل المعاملة بشكل مباشر على شكل ملف PDF

نص المعاملة

عنوان المعاملة
شهادة من واقع السجلات

يمكنك اختيار إحدى الطرق المتاحة لتحديد بنود المعاملة

تحميل المعاملة بشكل مباشر

يمكنك تحميل ملف المعاملة الكاملة بصيغة (PDF) ليتم تصديقها بشكل مباشر

معاملة بناء على نماذج مسبقة

تتمكن من اختيار البنود المناسبة وهي نماذج معتمدة مسبقا من كاتب العدل. أو تحرير بنود المعاملة بشكل مباشر باستخدام محرر النصوص

Drag.Drop.Text



تحميل المعاملة كمرفق متاح فقط للمحررات المصدقة مسبقا او للنصوص التي فيها ترجمة مصدقة اصولا تحت طائلة رفض المعاملة
يسمح فقط بإرفاق ملف من نوع PDF / الحد الأقصى المسموح به لحجم الملفات هو 10 ميغا بايت

نص المعاملة

عنوان المعاملة
شهادة من واقع السجلات

يمكنك اختيار إحدى الطرق المتاحة لتحديد بنود المعاملة

تحميل المعاملة بشكل مباشر

يمكنك تحميل ملف المعاملة الكاملة بصيغة (PDF) ليتم تصديقها بشكل مباشر

معاملة بناء على نماذج مسبقة

تتمكن من اختيار البنود المناسبة وهي نماذج معتمدة مسبقا من كاتب العدل. أو تحرير بنود المعاملة بشكل مباشر باستخدام محرر النصوص

معاينة PDF

اختيار البنود

↩ ↪ | I B ∩ ∪ ∆ ∇ ∞ ∫

تشهد ادارة الكاتب العدل والتصديقات في وزارة العدل ان السيد ،
وقد تم إصدار هذه الشهادة بناء على طلبه دون تحمل الادارة ادنى مسؤولية تجاه الغير

اختيار البنود

في حال الضغط على

توليد نص المعاملة

ليظهر نص المعاملة ضمن

يمكن اختيار البنود المناسبة للمعاملة ثم الضغط على

المحرر وهناك إمكانية للتعديل على نص المعاملة .

يمكن في أي وقت الضغط على زر

معاينة PDF

لمعاينة شكل المعاملة النهائية.

نص المعاملة

عنوان المعاملة
شهادة من واقع السجلات

يمكنك اختيار إحدى الطرق المتاحة لتحديد بنود المعاملة

تحميل المعاملة بشكل مباشر

يمكنك تحميل ملف المعاملة الكاملة بصيغة (PDF) ليتم تصديقها بشكل مباشر

معاملة بناء على نماذج مسبقة

يمكنك من اختيار البنود المناسبة وهي نماذج معتمدة مسبقا من كاتب العدل، أو تحرير بنود المعاملة بشكل مباشر باستخدام محرر النصوص

تخصيص بنود المعاملة

☐ تحديد الكل

تشهد ادارة الكاتب العدل والتصديقات في وزارة العدل ان السيد ،
وقد تم إصدار هذه الشهادة بناء على طلبه دون تحمل الادارة ادنى مسؤولية تجاه الغير

☐

هناك مجموعة من النماذج لها مرفقات الزامية تكون مضافة إلى جدول المرفقات بشكل افتراضي عند

+ مرفقات إضافية

اختيار النموذج كما يمكن إضافة مرفقات إضافية_إن لزم الأمر_ بالضغط على

المرفقات

الاسم	الشرح	الملف
خطاب رسمي *		

يسمح فقط بإرفاق صورة أو ملف من نوع PDF / الحد الأقصى المسموح به لحجم الملفات هو 10 ميغا بايت

+ مرفقات إضافية

ملاحظة: يسمح فقط بإرفاق صورة أو ملف من نوع PDF / الحد الأقصى المسموح به لحجم الملفات هو 10 ميغا بايت

يمكن لمقدم الطلب إضافة ملاحظاته_إن وجدت_ في خانة ملاحظات مقدم الطلب .

عند الانتهاء من ادخال جميع البيانات والحقول المطلوبة نكون أمام الخيارات التالية:

إرسال الطلب

معاينة

حفظ كمسودة

إلغاء الطلب

- الغاء الطلب: للتراجع عن الطلب والغاءه.
- حفظ كمسودة: حفظ الطلب بوضعه الحالي والعودة اليه في وقت آخر من اجل استكماله وتقديمه.
- معاينة: مشاهدة المعاملة كيف ستظهر لكاتب العدل
- ارسال الطلب : تقديم الطلب ليتم مراجعته من قبل كاتب العدل

في حال تم ارسال الطلب يتم اعلام الأطراف عبر الهاتف المتحرك والبريد الالكتروني بإشعارات تدل على انه تم تقديم طلب بهذه الخدمة

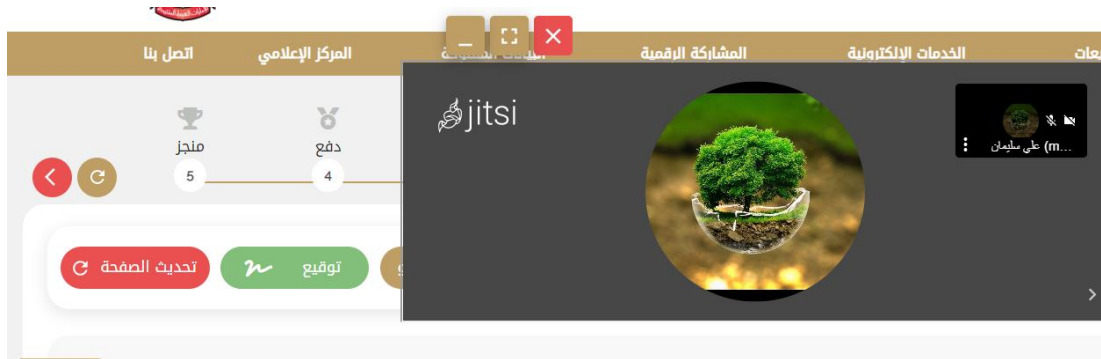
تنتقل المعاملة بعد ذلك ليتم مراجعتها وتدقيقها من قبل كاتب العدل

عندما ينتهي الكاتب العدل من مراجعة المعاملة والتحقق من صحتها ونقلها إلى مرحلة المقابلة يتم ارسال اشعار بالبريد الالكتروني ورسالة نصية الى كل من مقدم الطلب وجميع أطراف المعاملة.

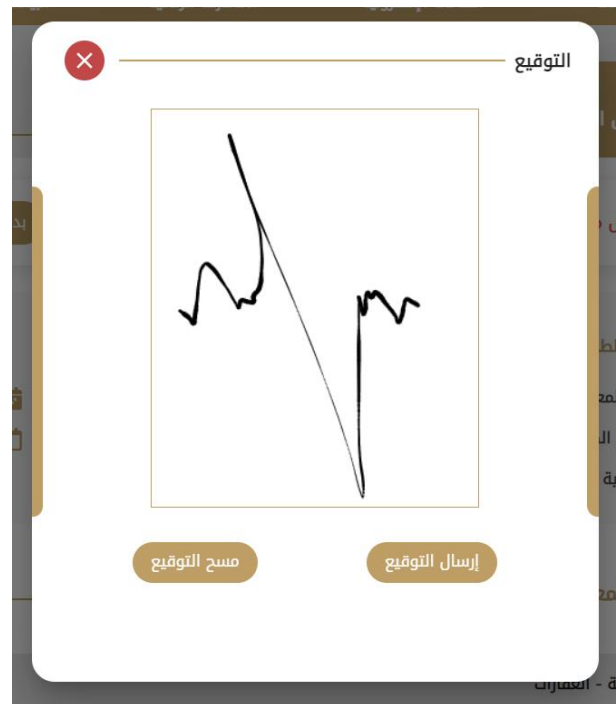
تحوي الرسالة رابط يمكن الضغط عليه ليتمكن المتعامل من الدخول الى الطلب في مرحلة المقابلة.



- خيار بدء مكاملة الفيديو متاح من أجل إجراء مكاملة فيديو مع الكاتب العدل. تكون المكاملة مع مقدم الطلب وجميع أطراف المعاملة من جهة ومع الكاتب العدل من جهة أخرى.



- خيار التوقيع يكون متاحاً فقط للأطراف المطلوبة للتوقيع، يمكن التوقيع بعد الحصول على إذن السماح بالتوقيع من قبل الكاتب العدل.



- خيار تحديث الصفحة متاح من أجل تحديث محتويات الصفحة.

ملاحظة : زر التوقيع متاح أيضاً في أسفل الصفحة و يمكن للمتعامل الضغط عليه وإضافة توقيعه

معلومات الطلب

ملاحظات

الأطراف

نوع الطرف	الاسم الكامل	مطلوب للتوقيع	تم التوقيع	التوقيع
		✓	×	
		×	×	

<

>

20

1-2 من 2

عدد الأسطر في الصفحة

تحديث التوقيع

توقيع

بعد أن يقوم كاتب العدل بالتأكد من جميع معلومات الأطراف و اعتماد توقيعاتهم والاطلاع على نص المعاملة ومرفقاتها، يقوم باعتماد الطلب ونقله إلى مرحلة الدفع.

تصل اشعارات تفيد بأنه تم نقل الطلب إلى الدفع

يقوم المستخدم بالضغط على رابط الدفع الذي يصله ليتم فتح الطلب في مرحلة الدفع

دفع

على المتعامل الموافقة على الشروط والأحكام يقوم بعدها بالضغط على زر

ينتقل بعدها المستخدم الى بوابة الدفع الالكترونية ويقوم بإدخال معلومات الدفع المطلوبة وبعد الانتهاء من الدفع بشكل ناجح تصبح المعاملة منجزة وتظهر صفحة تحميل المعاملة النهائية كما يلي:

يمكن الضغط على زر